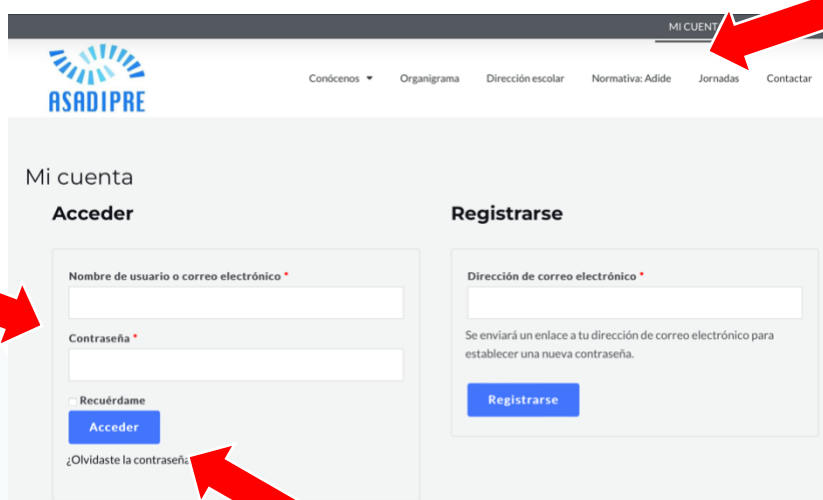


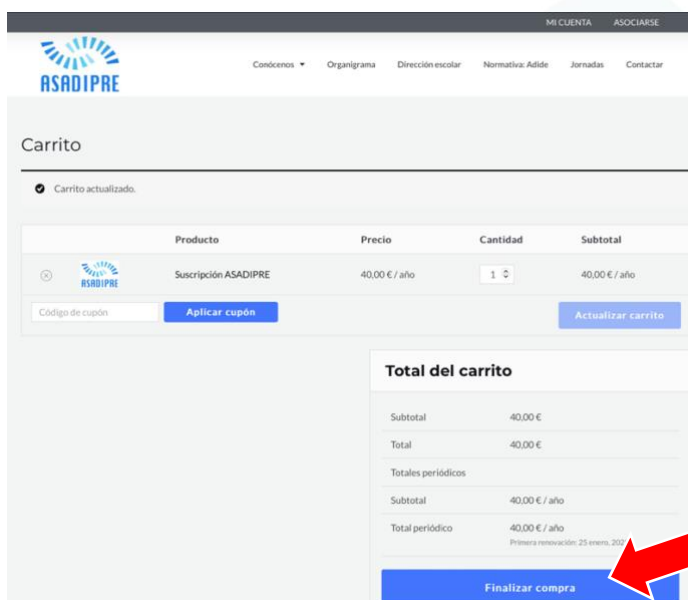
# INSTRUCCIONES PARA RENOVAR

## SI YA ESTÁS REGISTRADO/A

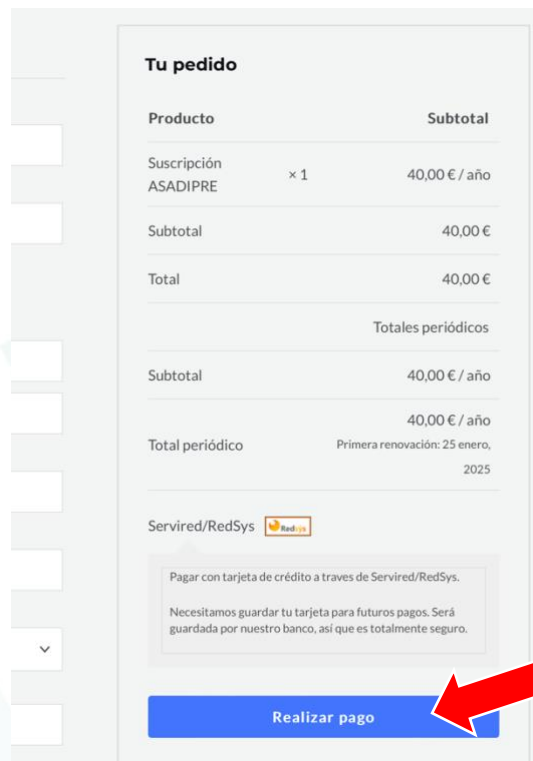
- Accede a la web de ASADIPRE con tus datos de acceso: <https://asadipre.org/mi-cuenta/>



- Si no recuerdas la clave puedes restablecerla a través del enlace '¿Olvidaste la contraseña?'
- Una vez que accedas con tus claves, dirígete a <https://asadipre.org/alta>
- Pulsa sobre Finalizar la Compra:

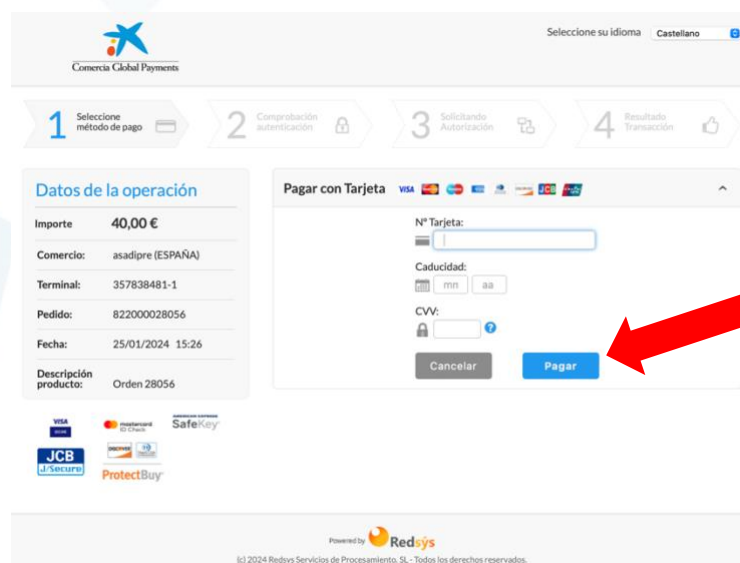


- En la siguiente pantalla, comprueba que todos los datos son correctos, y una vez comprobado pulsa sobre 'Realizar pago'



REALIZAR PAGO

- Introduce los datos de tu tarjeta y pulsa sobre pagar.



PAGAR

- Autoriza el pago en tu dispositivo móvil.

- Y una vez aceptado el pago, recibirás un correo de confirmación en la dirección de email vinculada a tu cuenta. Si no lo localizas, por favor mira en la carpeta de Spam.
- El pago realizado tendrá validez para el año natural en el que te suscribes. Y automáticamente se renovará en enero del año siguiente sin necesidad de hacer ninguna otra gestión. Recibirás un nuevo email como justificante de dicho cobro de renovación.
- Si no deseas renovar en enero del año siguiente, debes cancelar tu suscripción antes del 1 de enero de 2025 a través de tu panel de control y, además, enviar un email comunicando la baja a [secretaria@asadipre.org](mailto:secretaria@asadipre.org). Durante el año en curso en el que hayas pagado seguirás siendo miembro activo de ASADIPRE aunque se haya cursado la baja. **Si NO cursas la baja en el panel de control, y se activa la renovación automáticamente, pero deseas la baja, así como la devolución del cobro de la renovación, tendrás que pagar los gastos ocasionados.**
- Pasado el año, puede ocurrir que no sea posible realizar la renovación de la suscripción por fallo de la tarjeta, bien porque hayas cambiado de tarjeta o banco, porque haya caducado o porque la hayas perdido o extraviado y este desactivada. En este caso, y al igual que en cualquier otra plataforma online, recibirás un email informándote de la incidencia y en tu panel de cuenta tendrás que pinchar sobre método de pago y agregar una nueva tarjeta que esté activa.